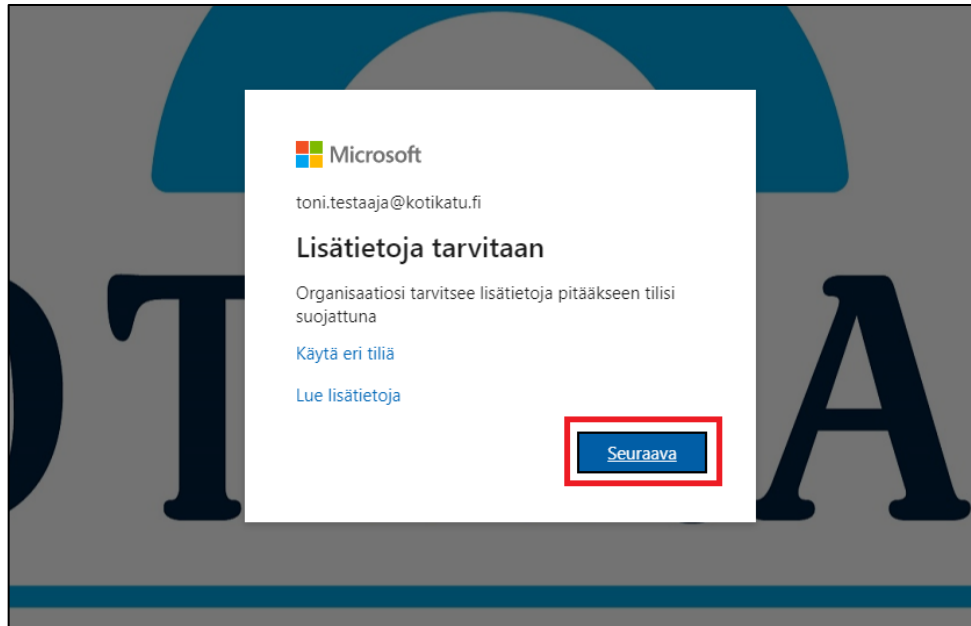
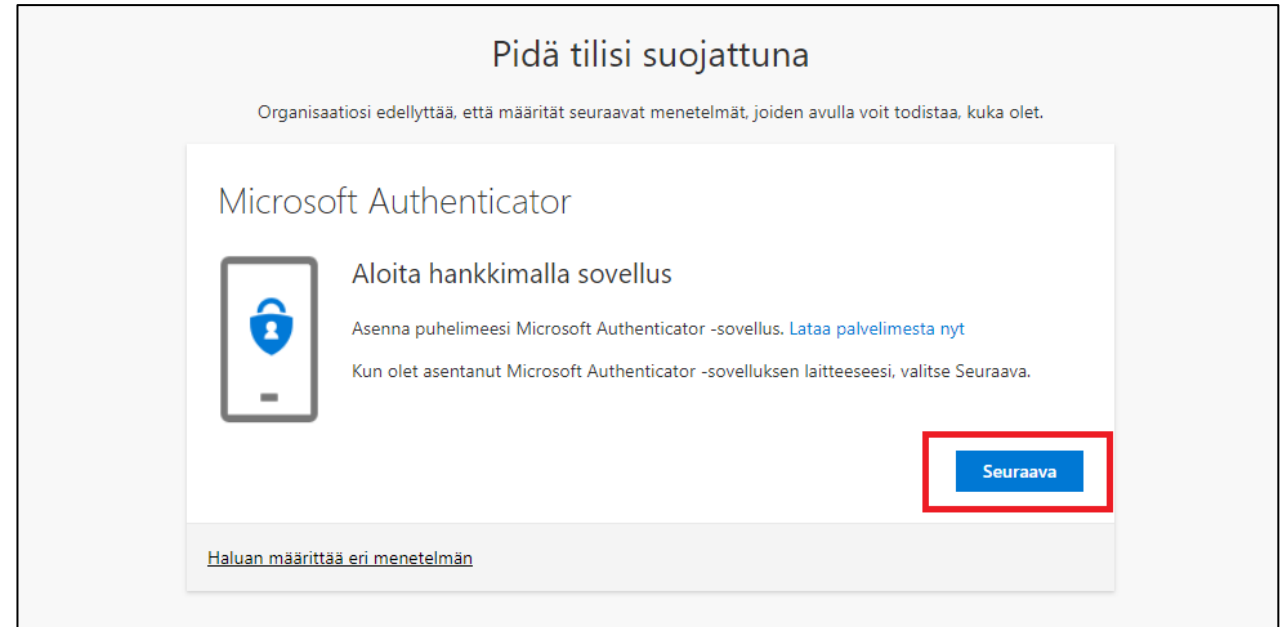


Kaksivaiheisen tunnistautumisen käyttöönotto (Authenticator sovellus PC)

Paina "Seuraava"



Lataa Microsoft Authenticator sovellus App Storesta tai Play-Kaupasta ja paina "Seuraava"




Valitse Authenticator sovelluksessa ”Lisää tili”, jonka jälkeen valitse ”Työ- tai koulutili”.
Tämän jälkeen paina tietokoneella ”Seuraava”

Pidä tilisi suojattuna

Organisaatiosi edellyttää, että määrität seuraavat menetelmät, joiden avulla voit todistaa, kuka olet.

Microsoft Authenticator



Salli ilmoitukset, jos niin kehoitetaan tekemään. Lisää sitten tili ja valitse Työpaikka tai koulu.

Edellinen **Seuraava**

[Haluan määrittää eri menetelmän](#)

Skannaa QR-koodi puhelimen kameralla
Authenticator sovelluksessa ja
paina tietokoneella ”Seuraava”


Pidä tilisi suojattuna

Organisaatiosi edellyttää, että määrität seuraavat menetelmät, joiden avulla voit todistaa, kuka olet.

Microsoft Authenticator

Skannaa QR-koodi Microsoft Authenticator -sovelluksen avulla. Tämä yhdistää Microsoft Authenticator -sovelluksen tiliisi.

Kun olet skannannut QR-koodin, valitse Seuraava.



[Eikö kuvaa voi skannata?](#)

Edellinen **Seuraava**


[Haluan määrittää eri menetelmän](#)

Hyväksy puhelimeesi saapuva ilmoitus

Pidä tilisi suojattuna

Organisaatiosi edellyttää, että määrität seuraavat menetelmät, joiden avulla voit todistaa, kuka olet.

Microsoft Authenticator



Kokeillaan sitä

Hyväksy ilmoitus, jonka lähetämme sovellukseesi

Edellinen

Seuraava


[Haluan määrittää eri menetelmän](#)

Paina "Seuraava"

Pidä tilisi suojattuna

Organisaatiosi edellyttää, että määrität seuraavat menetelmät, joiden avulla voit todistaa, kuka olet.

Microsoft Authenticator



Ilmoitus hyväksyttiin

Edellinen

Seuraava

[Haluan määrittää eri menetelmän](#)

Authenticator on nyt otettu onnistuneesti käyttöön. Paina "Valmis"


Pidä tilisi suojattuna

Organisaatiosi edellyttää, että määrität seuraavat menetelmät, joiden avulla voit todistaa, kuka olet.

Onnistui!

Hyvää työtä! Olet määrittänyt suojaustietosi onnistuneesti. Jatka sisäänkirjautumista valitsemalla Valmis.

Oletusarvon mukainen sisäänkirjautumismenetelmä: Microsoft Authenticator – ilmoitus

 Microsoft Authenticator

Valmis